

西安体育学院艺术类专业招生线上考试

操作流程-播音与主持艺术

主机位操作说明

1、考生于正式考试时间进入考试系

统 <http://xaty.gaokaobaoming.com/>，在首页用微信扫描二维码进入考试小程序，点击开始远程考试，即可进入考试页面；

高级远程考试系统-羊驼考务



西安体育学院艺术类专业招生 线上考试

高等院校艺考版

- 1、适用于组织规范化、高标准的远程校考，替代原侧重面试的考试或笔试(题库)考试流程。
- 2、本系统开发商（“羊驼考务”商标持有者），也系2017、2018、2019、2020年湖北省**高考、研究生统考、成人高考、省艺术统测、体育高考、技能高考**等诸多高标准考试的核心报名/考务系统开发商。

开始远程考试

2、输入考生身份证号及姓名，然后点击“下一步：真人核验”，
进入核验：



高级远程考试系统



羊驼考务

高级远程考试系统

请输入个人信息

身份证号 请输入身份证号 清除

姓名 请输入姓名 清除

下一步：真人核验

3、点击拍照核验，拍摄一张本人头像照片，系统会自动进行人脸识别比对，通过后进入考试界面；考生核验时采集的图像、视频也将作为入学审核依据。

< 高级远程考试系统



身份核验

拍照核验



样例要求

- 1、要大头照，整个头占80%面积。
- 2、摘掉眼镜、勿侧脸。
- 3、要整个头部、不要盖眉毛。必须纵向、亮度要合适。

拍照要求（必读）：

- 1、要大头照。头部（人脸）要占照片的主体（参照寸照样式，建议超过80%的面积）。
- 2、要摘掉眼镜，人脸必须正对镜头（不要旋转导致侧脸）。
- 3、不要在光线太强或太暗的地方拍照，并且必须关闭相机的“美颜”功能。
- 4、整个头部（含头顶、头发）都要拍进来，不得遮盖五官（例如：头发不要盖住眉毛）。
- 5、确保方向是正确的（脸不能横着）。
- 6、每次上传的照片（含重拍）都会一直留存备查，如果使用虚假照片，即使核验不通过，也可能影响考生考试或成绩。
- 7、采集图像(视频)的场景必须是进行考试的相同场景、相同时间。核验照片（视频）也将作为入学核验依据。

4、点击勾选所报考的考试后，点击“下一步：阅读考试须知”



高级远程考试系统



请选择要参加的考试

你已经报名的考试

西安体育学院艺术校考



【点此开启第2机位监控】 | 西安体育学院
艺术校考

下一步：阅读考试须知

点此退回到登录页面

5、考生仔细阅读考试须知后，点击“点此开始考试”进入正式考试界面。

考试须知

- 1、根据教育部《关于做好2022年普通高等学校部分特殊类型招生工作的通知》文件精神，我校2022年艺术类专业课考试形式为网络在线实时拍摄视频上传的考试方式。网络视频考试与来校现场考试要求一样，考官按照评分标准及要求进行评分，请各位考生务必认真对待。
- 2、考试期间，要求考生录制视频均以单人形式完成、不得出现双人或多人配合，不得有陪考（辅助拍摄人员除外，辅助人员不得出镜）等其他作弊行为。
- 3、考生仅可使用手机完成考试，不得使用平板电脑、电脑等设备。考试采用双机位考试模式，考生须使用两部智能手机，一部手机用于试听获取、视频录制、视频上传（主机），一部手机用于考试实时直播监考（辅机）。注：辅机位录制内容不作为评分依据。
- 4、考试期间，考生必须一次性完成全部考试项目，如意外退出考试系统，考试倒计时也不会停止，考生须尽快重新进入考试系统，并继续完成考试。考试不会重新开始。考生结束所有考试项目后，点击完成考试并退出考试系统。如有任意一项未考者，我校对该考生已完成的考试视频不予评分，此次考试无效。
- 5、考试期间，考生不得使用任何手机外接设备、特殊镜头、美颜或滤镜功能等。
- 6、考试设备：
 - （1）考生需要准备尽可能高配置的智能手机作为视频拍摄设备（建议优先使用安卓系统手机）；
 - （2）主机、辅机均须保证至少5G的剩余可用存储空间，以保证在考试过程中不会发生因为手机存储空间不足导致录制中断、录制内容丢失的情况。
 - （3）拍摄时使用手机后置摄像头，并使用稳定设备固定好手机，手机拍摄期间不得移动或转向；有专人随时查看手机上的预览画面，协助检查考生是否在拍摄画面范围内，并配合考生操作手机拍摄；
 - （4）主机、辅机均须保持手机电量充足，提前准备好电源和移动电源，确保在考试过程中不会出现因为手机电量过低自动关机、录制内容丢失的情况。
- 7、考试系统
 - （1）考生登录我校艺术校考报名系统，用微信扫描二维码，进入考试系统，并按照系统要求进行操作完成考试。系统操作手册及相关演示视频均在考试系统内发布，请考生认真阅读浏览。
 - （2）请考生提前关闭微信以外的其他应用程序，如QQ、录屏、音乐、视频、在线课堂等可能会用到麦克风、扬声器和摄像头的程序，并关闭所有应用程序的通知功能，以确保在拍摄过程中不会被其他应用程序干扰。
 - （3）考生请注意避免来电、短信等对考试带来的影响。
- 8、考试环境
 - （1）选择在较为开阔的场地进行拍摄，保证具备足够的展示空间。拍摄空间内环境整洁无杂物、不嘈杂；考生上传的视频中（含视频拍摄场景中）不得出现姓名、省份、身份证号、考生号、中学名称、培训机构名称及以上信息的拼音和缩写等违规信息，一经出现，将取消考试资格。
 - （2）选择适宜的光线（光线不宜过强或过弱），不要出现逆光等情况，确保拍摄的视频作品中能清楚的看到考生专业展示以及本人样貌。
 - （3）拍摄过程中考生尽可能正脸注视摄像头，尽可能保证本人全程位于视频的中心位置。
 - （4）优先使用5G/4G网络，如当地网络信号不稳定，建议使用高速的WIFI网络，并提前调试完备。
- 9、在线确认（2022年2月17日，18：00点前）

考生须在规定时间进行网上确认，上传考生承诺书，确认个人报名信息，预约考试时段，如未进行网上确认，则视为考生放弃本次考试，不在另行组织补考。
- 10、模拟考试（2022年2月18日—2月19日18：00点前）

考生可在规定时间内进行网上模拟考试，阅读考试系统操作指南，查看演示视频，熟悉考试过程，调试拍摄设备，调整拍摄环境。考生每天可进行一次模拟考试，如未进行模拟而影响本人正式考试，后果由考生本人承担。
- 11、正式考试（2022年2月20日—2月21日18：00前）

考生根据本人预约的考试时段，登录考试系统，进行人脸身份核验，核验通过后根据系统提示开始考试，考试项目全部结束后再次进行验证并结束考试，退出系统。

考试期间，请考生注意接听我校招生办（029-88409422）来电。
- 12、注意事项
 - （1）考生必须在预约的考试时段内完成全部考试。
 - （2）系统内，会对每个考试项目时间进行限制，请考生在系统倒计时内完成相关操作。自行把握阅读考试题目及进行准备的时间。
 - （3）舞蹈表演（国际标准舞）进行两支舞考试时，系统会随机给出指定音乐，考生提前在我校招生网下载所有音乐，并按照系统给出的音乐名称，自行播放音乐进行考试。
- 13、考试纪律
 - （1）考生不允许在视频中提及、出现或着装中出现自己的个人信息。按照要求着装，严格遵守，因不按要求暴露自己身份信息将取消考试成绩。
 - （2）必须摆放双机位进行拍摄（双机位摆放示意图如下），拍摄期间，考生不得离开拍摄范围，其他无关人员不得进入拍摄范围。
 - （3）视频拍摄时，考生必须保证面部无遮挡，露出五官。
 - （4）考生不得使用截屏、录屏、投屏等操作，不得使用“双机位”之外的设备进行拍摄等操作行为。不得使用外接辅助拍摄设备或功能，如声音编辑/美化设备，手机美颜、AI辅助等功能。
- 14、若考试过程中因网络原因拍摄中断，或有更加复杂、严重的技术问题，请与系统在线客服联系或通过电话029-88409422/联系，并请尽量保存好相关截图凭证。

我已阅读考试注意事项，开始考试

6、选择“机位测试”项目，点击“点此开始考试”（下图一），
跳转至考试分项注意事项（下图二），仔细阅读分项注意事项后，点
击“下一步：开考”

高级远程考试系统-羊驼...

...

西安体育学院艺术校考

考试科目

播音与主持艺术

考试信息

考生姓名

身份证号

考试项目

机位测试

未开始

跳过此考试项目

点此开始考试

面试、朗读 自备文学作品

请先考前一个项目

模拟主持

请先考前一个项目

自备体育新闻 稿件播读并评述

请先考前一个项目

身份动态核验

请先考前一个项目

请退出前确认已经完成全部项目

中国联通 4G 595 B/s 70% 8:54

机位测试时限及注意事项

机位测试

(1) 考试期间，考生不得介绍自己的姓名、准考证号等个人信息。

(2) 不允许化妆、穿高跟鞋，不使用道具，露出耳朵，免冠，不戴假镜框，不用修图、美颜软件做任何修饰。

(3) 考试全程脱稿。

(4) 景别要求：自备文学作品朗诵、模拟主持两项考核为站姿正面，全身景别；自备体育新闻稿件播读及评述为坐姿正面，半身景别；拍摄期间手机不得移动或转向。

(5) 环境场地要求：布光合理，避免过强或过暗，避免上镜眼镜反光影响考官评审，保证考生出镜真实自然清晰地展示全貌；除考生、桌椅外，出镜画面里无其他杂物，背景干净。

下一步：开考（查看考试要求）

返回

7、页面跳转至查看考试题目界面，仔细阅读题目要求后点击“开始录制考试视频”。

高级远程考试系统

...

此项考试题目

题目名称

机位测试

题目要求

请完成机位测试，机位测试用于测试设备、网络是否可以稳定运行（机位测试题目不评分，不会分发至评委）。


倒计时

你剩余的准备时间还有51秒

开始录制考试视频(剩余51秒)

跳过此考试题目

8、点击“开始录制考试视频”后将进行沉浸式人脸识别，考生需摘掉眼镜后，保持人脸在视频人相框内进行动态人脸识别。人脸通过后方可进行正式考试视频录制。



9、考试视频可进行多次录制并回放，需在小项规定总时长内选择一段满意的视频进行提交。该小项完成后方可进入下一小项。

高级远程考试系统-羊驼...

...

当前考试项目：

视频预览

选择已录制视频

1(未加载)

2(26秒)

3(未加载)

重新录此题

下一步：提交选中视频

10、选择“面试、朗读自备文学作品”项目，点击“点此开始考试”（下图一），跳转至考试分项注意事项（下图二），仔细阅读分项注意事项后，点击“下一步：开考”

高级远程考试系统-羊驼...

...

西安体育学院艺术校考

考试科目

播音与主持艺术

考试信息

考生姓名

身份证号

考试项目

机位测试

已考完此项目

面试、朗读 自备文学作品

未开始

点此开始考试

模拟主持

请先考前一个项目

自备体育新闻 稿件播读并评述

请先考前一个项目

身份动态核验

请先考前一个项目

请退出前确认已经完成全部项目

面试、朗读 自备文学作...

...

面试、朗读 自备文学作品

- 特别注意：正式考试开始前，请先在镜头前站立以采集动态检验视频（腰部以上），随后由站立位置移动至考试准备位置开始考试，期间考生不得离开镜头。
- (1) 考试期间，考生不得介绍自己的姓名、准考证号等个人信息。
- (2) 不允许化妆、穿高跟鞋，不使用道具，露出耳朵，免冠，不戴假镜框，不用修图、美颜软件做任何修饰。
- (3) 考试全程脱稿。
- (4) 景别要求：自备文学作品朗诵、模拟主持两项考核为站姿正面，全身景别；自备体育新闻稿件播读及评述为坐姿正面，半身景别；拍摄期间手机不得移动或转向。
- (5) 环境场地要求：布光合理，避免过强或过暗，避免上镜眼镜反光影响考官评审，保证考生出镜真实自然清晰地展示全貌；除考生、桌椅外，出镜画面里无其他杂物，背景干净。

下一步：开考（查看考试要求）

[返回](#)

11、页面跳转至查看考试题目界面，仔细阅读题目要求后点击“开始录制考试视频”。



高级远程考试系统





此项考试题目

题目名称

面试、朗读
自备文学作品

题目要求


请进行面试、朗读自备文学作品：先介绍身高（裸足）、体重，再进行自备文学作品朗诵

倒计时

你剩余的准备时间还有55秒

开始录制考试视频(剩余55秒)

12、点击“开始录制考试视频”后将进行沉浸式人脸识别，考生需摘掉眼镜后，保持人脸在视频人相框内进行动态人脸识别。人脸通过后方可进行正式考试视频录制。



13、考试视频可进行多次录制并回放，需在小项规定总时长内选择一段满意的视频进行提交。该小项完成后方可进入下一小项。

高级远程考试系统-羊驼...

...

当前考试项目：

视频预览

选择已录制视频

1(未加载)

2(26秒)

3(未加载)

重新录此题

下一步：提交选中视频

14、选择“模拟主持”项目，点击“点此开始考试”（下图一），
跳转至考试分项注意事项（下图二），仔细阅读分项注意事项后，点
击“下一步：开考（抽取考题）”

高级远程考试系统-羊驼...

西安体育学院艺术校考

考试科目

播音与主持艺术

考试信息

考生姓名

身份证号

考试项目

机位测试

面试、朗读 自备文学作品

模拟主持

点此开始考试

自备体育新闻 稿件播读并评述

请先考前一个项目

身份动态核验

请先考前一个项目

请退出前确认已经完成全部项目

模拟主持时限及注意事项

模拟主持

特别注意：正式考试开始前，请先在镜头前站立以采集动态检验视频（腰部以上），随后由站立位置移动至考试准备位置开始考试，期间考生不得离开镜头。

(1) 考试期间，考生不得介绍自己的姓名、准考证号等个人信息。

(2) 不允许化妆、穿高跟鞋，不使用道具，露出耳朵，免冠，不戴假镜框，不用修图、美颜软件做任何修饰。

(3) 考试全程脱稿。

(4) 景别要求：自备文学作品朗诵、模拟主持两项考核为站姿正面，全身景别；自备体育新闻稿件播读及评述为坐姿正面，半身景别；拍摄期间手机不得移动或转向。

(5) 环境场地要求：布光合理，避免过强或过暗，避免上镜眼镜反光影响考官评审，保证考生出镜真实自然清晰地展示全貌；除考生、桌椅外，出镜画面里无其他杂物，背景干净。

下一步：开考（抽取考题）

[返回](#)

15、页面跳转至查看考试题目界面，仔细阅读并牢记自动抽取题目及相关要求后点击“开始录制考试视频”。

高级远程考试系统


...

此项考试题目

题目名称	
模拟主持	
题目要求	
测试题目四	
倒计时	
你剩余的准备时间还有	115秒

开始录制考试视频(剩余115秒)

16、点击“开始录制考试视频”后将进行沉浸式人脸识别，考生需摘掉眼镜后，保持人脸在视频人相框内进行动态人脸识别。人脸通过后方可进行正式考试视频录制。



17、考试视频可进行多次录制并回放，需在小项规定总时长内选择一段满意的视频进行提交。该小项完成后方可进入下一小项。

高级远程考试系统-羊驼...

...

当前考试项目：

视频预览

选择已录制视频

1(未加载)

2(26秒)

3(未加载)

重新录此题

下一步：提交选中视频

18、选择“自备体育新闻稿件播读并评述”项目，点击“点此开始考试”（下图一），跳转至考试分项注意事项（下图二），仔细阅读分项注意事项后，点击“下一步：开考”。

高级远程考试系统-羊驼...

西安体育学院艺术校考

考试科目

播音与主持艺术

考试信息

考生姓名

身份证号

考试项目

机位测试

已考完此项目

面试、朗读 自备文学作品

已考完此项目

模拟主持

已考完此项目

自备体育新闻 稿件播读并评述

未开始

点此开始考试

身份动态核验

请先考前一个项目

请退出前确认已经完成全部项目

自备体育新闻 稿件播读...

自备体育新闻 稿件播读并评述

特别注意：正式考试开始前，请先在镜头前站立以采集动态检验视频（腰部以上），随后由站立位置移动至考试准备位置开始考试，期间考生不得离开镜头。

(1) 考试期间，考生不得介绍自己的姓名、准考证号等个人信息。

(2) 不允许化妆、穿高跟鞋，不使用道具，露出耳朵，免冠，不戴假镜框，不用修图、美颜软件做任何修饰。

(3) 考试全程脱稿。

(4) 景别要求：自备文学作品朗诵、模拟主持两项考核为站姿正面，全身景别；自备体育新闻稿件播读及评述为坐姿正面，半身景别；拍摄期间手机不得移动或转向。

(5) 环境场地要求：布光合理，避免过强或过暗，避免上镜眼镜反光影响考官评审，保证考生出镜真实自然清晰地展示全貌；除考生、桌椅外，出镜画面里无其他杂物，背景干净。

下一步：开考（查看考试要求）

[返回](#)

19、页面跳转至查看考试题目界面，仔细阅读题目要求后点击“开始录制考试视频”。



高级远程考试系统





此项考试题目

题目名称

自备体育新闻稿件播读并评述

题目要求


对自备体育新闻稿件播报后，对此新闻进行评述

倒计时

你剩余的准备时间还有57秒

开始录制考试视频(剩余57秒)

20、点击“开始录制考试视频”后将进行沉浸式人脸识别，考生需摘掉眼镜后，保持人脸在视频人相框内进行动态人脸识别。人脸通过后方可进行正式考试视频录制。



21、考试视频可进行多次录制并回放，需在小项规定总时长内选择一段满意的视频进行提交。该小项完成后方可进入下一小项。

高级远程考试系统-羊驼...

...

当前考试项目：

视频预览

选择已录制视频

1(未加载)

2(26秒)

3(未加载)

重新录此题

下一步：提交选中视频

22、选择“动态身份核验”项目，点击“点此开始考试”（下图一），跳转至考试分项注意事项（下图二），仔细阅读分项注意事项后，点击“下一步：开考”

高级远程考试系统-羊驼...

...

西安体育学院艺术校考

考试科目

播音与主持艺术

考试信息

考生姓名

身份证号

考试项目

机位测试

已考完此项目

面试、朗读 自备文学作品

已考完此项目

模拟主持

已考完此项目

自备体育新闻 稿件播读并评述

已考完此项目

身份动态核验

未开始

点此开始考试

请退出前确认已经完成全部项目

身份动态核验时限及注...

...

身份动态核验

- (1)请确保以上考试项目均已完成。
- (2)录制要求：半身入镜，在安静环境下，确保正脸水平对准屏幕。
- (3)此核验将作为考试档案永久留存。

下一步：开考（抽取考题）

返回

23、页面跳转至查看考试题目界面，仔细阅读牢记抽取的题目及要求后点击“开始录制考试视频”



高级远程考试系统





此项考试题目

题目名称

身份动态核验

题目要求


请考生牢记并大声朗读以下文字及数字：
我已完成所有考试项目，6528

倒计时

你剩余的准备时间还有56秒

开始录制考试视频(剩余56秒)

24、点击“开始录制考试视频”后将进行沉浸式人脸识别，考生需摘掉眼镜后，保持人脸在视频人相框内进行动态人脸识别。人脸通过后方可进行正式考试视频录制。



25、考试视频可进行多次录制并回放，需在小项规定总时长内选择一段满意的视频进行提交。提交完成即为该小项考试结束。

高级远程考试系统-羊驼...

...

当前考试项目：

视频预览

选择已录制视频

1(未加载)

2(26秒)

3(未加载)

重新录此题

下一步：提交选中视频

26、根据系统提示，在规定时间内依次完成所有项目考核，点击退出，即可完成考试。



高级远程考试系统-羊驼...



西安体育学院艺术校考

考试科目

播音与主持艺术



考试信息

考生姓名



身份证号



考试项目

机位测试

已考完此项目

面试、朗读 自备文学作品

已考完此项目

模拟主持

已考完此项目

自备体育新闻 稿件播读并评述

已考完此项目

身份动态核验

已考完此项目

已经考完，请点击退出

27、特别提示：每个小项的录制过程中都有以下两个倒计时提醒。
左一为提交视频时长倒计时，倒计时结束录制自动停止并上传。右一
为小项考试剩余时长，在规定时长内可多次录制、回看，超出规定时
长默认提交最后一次录制的考试视频。请考生控制考试节奏，避免超
时。



辅机位操作说明

1、考生于正式考试时间进入考试系

统 <http://xaty.gaokaobaoming.com/>，在首页用微信扫描二维码进入考试小程序，点击开始远程考试，即可进入考试页面；

高级远程考试系统-羊驼考务



西安体育学院艺术类招生 线上考试

高等院校艺考版

- 1、适用于组织规范化、高标准的远程校考，替代原侧重面试的考试或笔试(题库)考试流程。
- 2、本系统开发商（“羊驼考务”商标持有者），也系2017、2018、2019、2020年湖北省**高考、研究生统考、成人高考、省艺术统测、体育高考、技能高考**等诸多高标准考试的核心报名/考务系统开发商。

开始远程考试

2、输入考生身份证号及姓名，然后点击“下一步：真人核验”，
进入核验：

 高级远程考试系统

...




羊驼考务

高级远程考试系统

请输入个人信息

身份证号	<input type="text" value="请输入身份证号"/>	清除
姓名	<input type="text" value="请输入姓名"/>	清除

下一步：真人核验

3、点击拍照核验，拍摄一张本人头像照片，系统会自动进行人脸识别比对，通过后进入考试界面；考生核验时采集的图像、视频也将作为入学审核依据。

< 高级远程考试系统



身份核验

拍照核验






样例要求

- 1、要大头照，整个头占80%面积。
- 2、摘掉眼镜、勿侧脸。
- 3、要整个头部、不要盖眉毛。必须纵向、亮度要合适。

拍照要求（必读）：

- 1、要大头照。头部（人脸）要占照片的主体（参照寸照样式，建议超过80%的面积）。
- 2、要摘掉眼镜，人脸必须正对镜头（不要旋转导致侧脸）。
- 3、不要在光线太强或太暗的地方拍照，并且必须关闭相机的“美颜”功能。
- 4、整个头部（含头顶、头发）都要拍进来，不得遮盖五官（例如：头发不要盖住眉毛）。
- 5、确保方向是正确的（脸不能横着）。
- 6、每次上传的照片（含重拍）都会一直留存备查，如果使用虚假照片，即使核验不通过，也可能影响考生考试或成绩。
- 7、采集图像(视频)的场景必须是进行考试的相同场景、相同时间。核验照片（视频）也将作为入学核验依据。

4、勾选开启第二机位监控，仔细阅读考试须知后，点击下一步：
阅读考试须知；

 高级远程考试系统  | 

请选择要参加的考试

你已经报名的考试

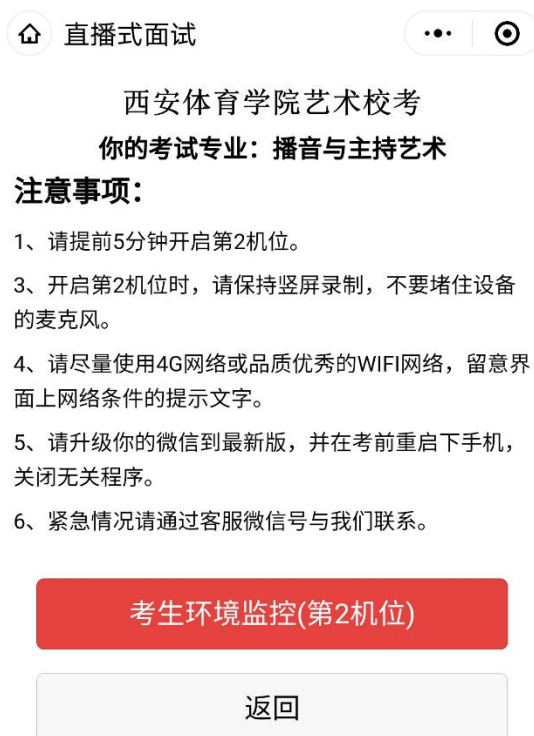
西安体育学院艺术校考

【点此开启第2机位监控】 | 西安体育学院
艺术校考 ✓

下一步：阅读考试须知

点此退回到登录页面

5、按照系统提示进入二机位录制界面方可进行正式考试。



6、待主机位完成所有项目考试后，在辅机位点击停止按钮并退出程序方为考试完成。

